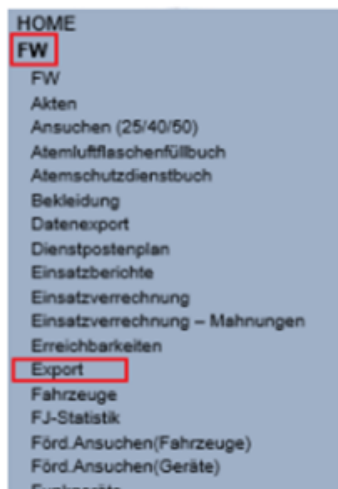


# Datenexport/Export

Zwei Menüpunkte stehen für den Export diverser Daten zur Verfügung:

## A) Export

Diese Funktion steht über das Menü zur Verfügung



Hier können diverse, vom LFKDO vordefinierte Exporte wahlweise als xlsx-Datei oder als csv-Datei heruntergeladen werden, wobei die Liste bei Bedarf erweitert wird:

Name	Bezeichnung	
Export Funkgeräte sowie deren aktuelle Zuordnungen		.xlsx .csv
Simpler SQL-Beförderungsvorschlag		.xlsx .csv
Statistik getötete/gerettete in Einsatzbereichen pro Jahr		.xlsx .csv
Adressen von Feuerwehren inkl. Feuerwehrhäuser für Statistik		.xlsx .csv
Export Homepage - Mitgliedschafter und Funktionen		.xlsx .csv
Export aktuelle Feuerwehrführerscheine		.xlsx .csv
Export Kursbesuche inkl. Leistungsart		.xlsx .csv
Geburtstagsliste		.xlsx .csv
Passives Wahlrecht Unterabschnittsfeuerwehrkommandanten		.xlsx .csv
Alle Mitglieder (inkl. Ausgeschiedene, inkl. Datumswerte, Status, etc.)		.xlsx .csv
Geräteexport inkl. weiterführender Tabellen		.xlsx .csv
Export Kommandomitglieder (FKDT, 1.STV, 2.STV, LDV) mit Name und Geburtsdatum hierarchisch nach unten		.xlsx .csv
ELKOS – Feuerwehrhäuser mit Koordinaten und Zusatzinfos		.xlsx .csv
Export Feuerwehren inkl. Abschnitt und Gemeinde für Land NÖ		.xlsx .csv
Office 365 - inaktive Benutzer (inkl. Gewichtung)		.xlsx .csv
Office 365 - alle Benutzer (aktiv/inaktiv inkl. Gewichtung)		.xlsx .csv
Alle Mitglieder (Impfungen)		.xlsx .csv
Export Fahrzeuge für Mautausnahme (Rohdaten) für ASFINAG		.xlsx .csv
ELKOS - Ausrüstungen samt Zuordnung zu Fahrzeugen und Feuerwehrhäusern		.xlsx .csv
ELKOS - Mitglieder der Einsatzleiter-Liste samt Erreichbarkeiten		.xlsx .csv

[Zurück](#)

Die exportierte Datei steht dann im Ordner "Downloads" zur Verfügung bzw. wird ein Hinweis im Browser angezeigt und kann direkt durch Klick darauf in Excel geöffnet werden:



Notwendige Benutzerrechte um das Export-Menü zu sehen:

Das Recht befindet sich im Modul "Globale Suche" und heißt "Export". Standardmäßig ist das Recht für alle Benutzer aktiviert:

Module: Globale Suche\*

Berechtigungen:

- ☒ Alle
- ☒ Ausbildungsliste
- ☒ Fw-Funktionen
- ☒ Export

Zurück

## B) Datenexport

Eher für "Spezialisten" gedacht ist der Datenexport. Damit können die auszuwählenden Daten (Einsatzstatistik und Feuerwehrdaten) heruntergeladen und geöffnet oder lokal gespeichert werden (Anmerkung: für Feuerwehren und AFKDO ist derzeit der Export der FW-Daten nicht möglich):

1. Gewünschten Bereich auswählen (z. B. FW-Daten) und die Schaltfläche "Ausführen" anklicken

**Datenexport**

Einsatzberichte  
FW-Daten

Ausführen

Export	Status	Letzte Änderung	Info	Aktion
FW-Daten	Download wurde durchgeführt!	03.01.2016 00:39	Datenexport beendet!	
Einsatzberichte	Der letzte Export war erfolgreich!	03.01.2016 00:40	Datenexport beendet!	

2. Der Datenexport wird gestartet und dauert einige Zeit
3. Wenn der Export beendet ist, erscheint eine Meldung und die Schaltfläche "Download"




















4. Schaltfläche "Download" anklicken, um die auf dem Server liegende Zip-Datei auf den PC zu übertragen
5. im erscheinenden Dialogfeld "Speichern" anklicken.
6. Verzeichnis auswählen, Dateiname vergeben oder den vorgeschlagenen Namen (besteht aus FWNr, Bezeichnung, Datum, Uhrzeit) belassen und "Speichern" anklicken.

Möchten Sie „22439FWDATEN\_NOE16122018192547.zip“ (52,3 KB) von „app.fdisk.at“ öffnen oder speichern?

Öffnen Speichern Abbrechen

7. nach Ende des Downloads die Schaltfläche "Öffnen" anklicken  
Die Datei (ist ein ZIP-Archiv, das die herunter geladenen Dateien enthält) wird je nach installiertem Produkt geöffnet (z. B. in WinZip)
8. Die im Zip-Archiv enthaltenen Dateien sind CSV-Dateien (Textdateien, bei der die Datenfeldinhalte durch Strichpunkte getrennt sind).
9. Die einzelnen CSV-Dateien können entweder direkt geöffnet werden (z. B. mit Doppelklick). Im Regelfall werden diese dann mit dem Programm Excel geöffnet und in Tabellenform dargestellt.  
Die Dateien können jedoch über das Zip-Programm auch extrahiert (d.h. lokal als einzelne Dateien gespeichert) werden - Vorgang abhängig vom verwendeten Zip-Programm.

Die FW-Daten bestehen beispielsweise aus folgenden Einzeldateien:

Name	Size	Packed Si...	Modified	C
 adressliste.csv	6 749	1 592	2018-12-...	
 ausbildungen.csv	6 037	1 512	2018-12-...	
 auszeichnungen.csv	26 815	2 412	2018-12-...	
 berufe.csv	3 352	1 080	2018-12-...	
 brandmeldestellen.csv	107	87	2018-12-...	
 erreichbarkeiten_fw.csv	451	207	2018-12-...	
 erreichbarkeitsliste.csv	17 560	2 651	2018-12-...	
 ersatzlehrgaenge.csv	599	239	2018-12-...	
 fahrzeuge.csv	701	321	2018-12-...	
 fahrzeuge_sonderaustattung.csv	520	207	2018-12-...	
 feuerwachen.csv	155	95	2018-12-...	
 funktionen_mitglieder.csv	24 272	3 335	2018-12-...	
 geraete.csv	146 916	23 532	2018-12-...	
 instanzen.csv	292	176	2018-12-...	
 kurse.csv	92 955	11 387	2018-12-...	
 mitglieder.csv	7 381	2 308	2018-12-...	
 vordienstzeiten.csv	1 364	598	2018-12-...	

10. Geöffnete Excel-Dateien können mit den Standard-Excel-Befehlen weiter bearbeitet werden.

Ein Import aus anderen Anwendungen nach FDISK ist NICHT vorgesehen.